

名古屋大学教養教育院  
ACE(e-Learning による自主学習支援)プロジェクト

「数学リメディアル講座」受講ガイド  
平成 23 年 4 月 28 日

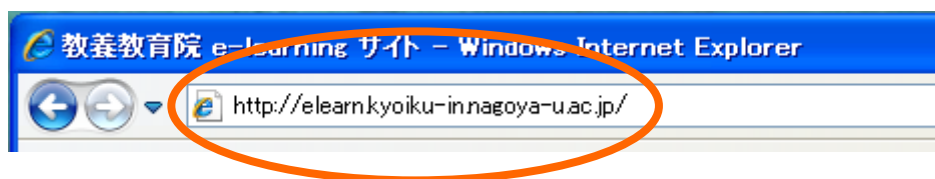
目次

1. Web サイトへアクセス .....	1
2. ログイン .....	3
3. 学習方法 .....	4
4. ログアウト .....	8

## 1. 「教養教育院 e-learning サイト」へアクセス

自宅や学校等のパソコンから、教養教育院が運営する e-learning サイトにアクセスします。

<http://elearn.kyoiku-in.nagoya-u.ac.jp/>



URL を入力して[Enter]キーを押すと、「教養教育院が運営 e-learning サイト」が表示されます。

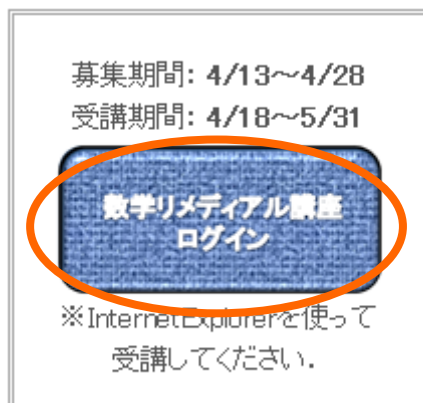


画面の中央にある、「ACE project 自主学習支援」と書かれているアイコンをクリックすると、専用ページに飛びます。

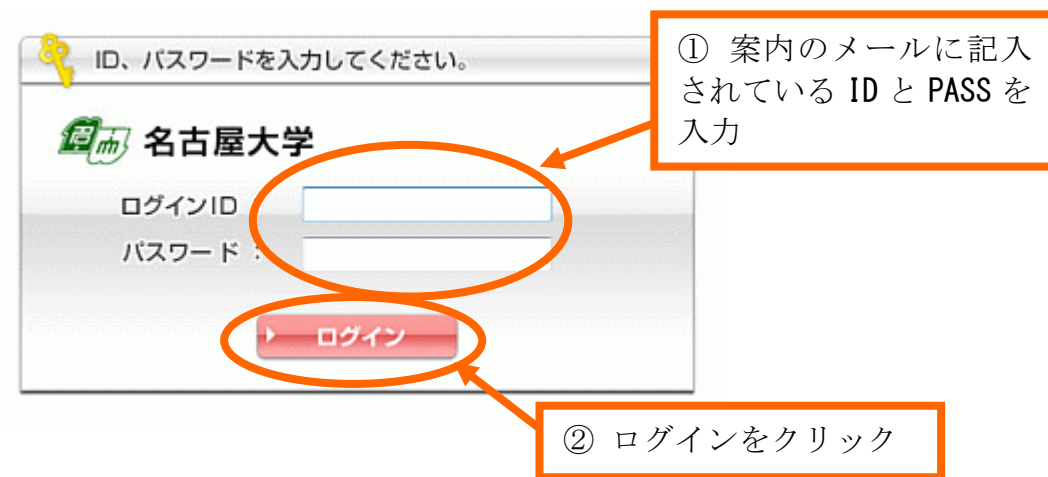


## 2. ログイン

画面左に「数学リメディアル講座ログイン」のボタンをクリックすると、ログイン画面が表示されます。



ログイン画面が開いたら、ログイン ID とパスワードを入力するとログインできます。



### 3. 学習方法

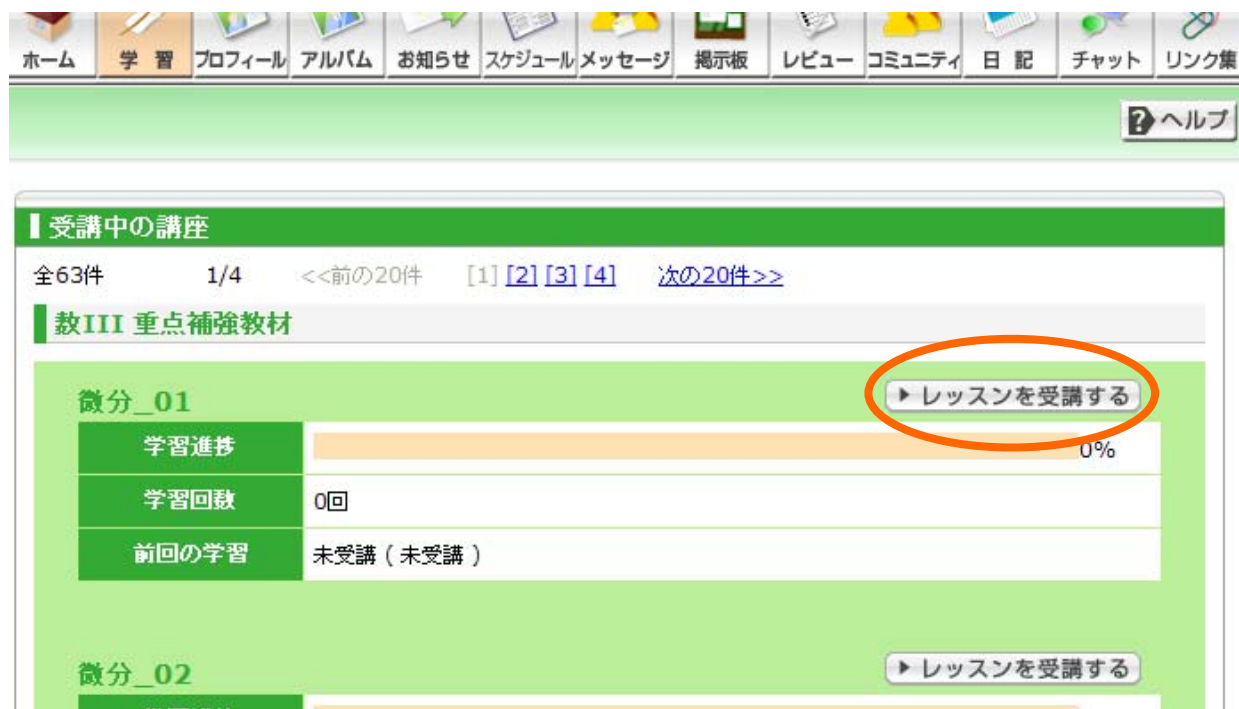
ログインが完了すると、下のような画面が表示されます。



このサイトには様々な機能がついていますが、ここでは学習機能について説明します。学習を始める際には、上部中央の「学習」ボタンをクリックします。



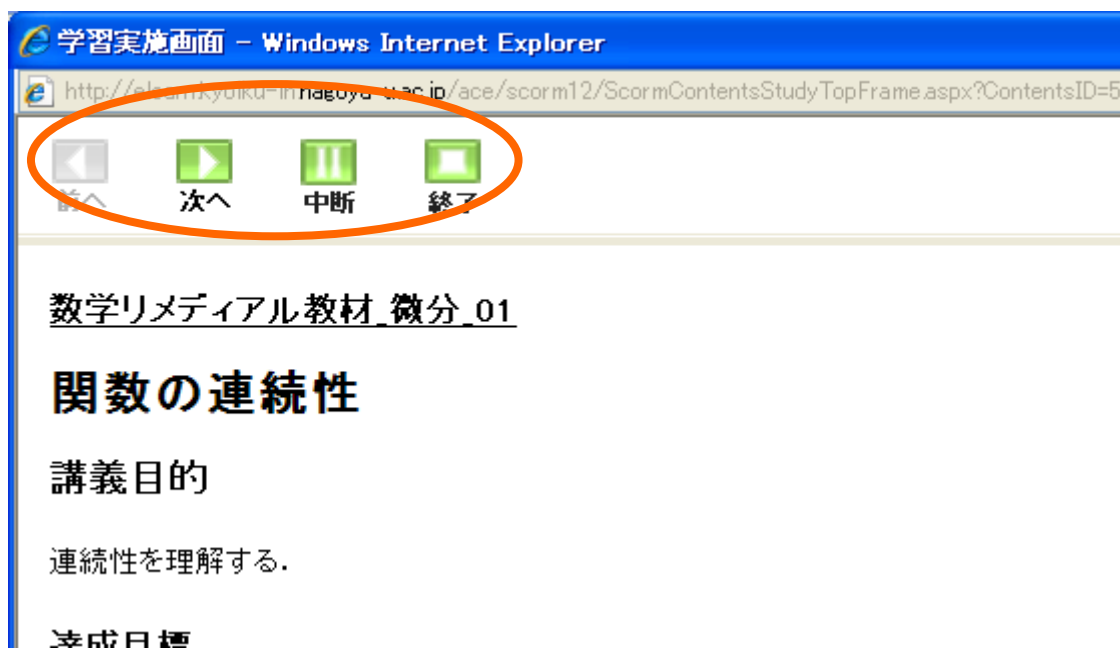
すると、次のように教材が表示されますので、「レッスンを受講する」ボタンをクリックしてください。



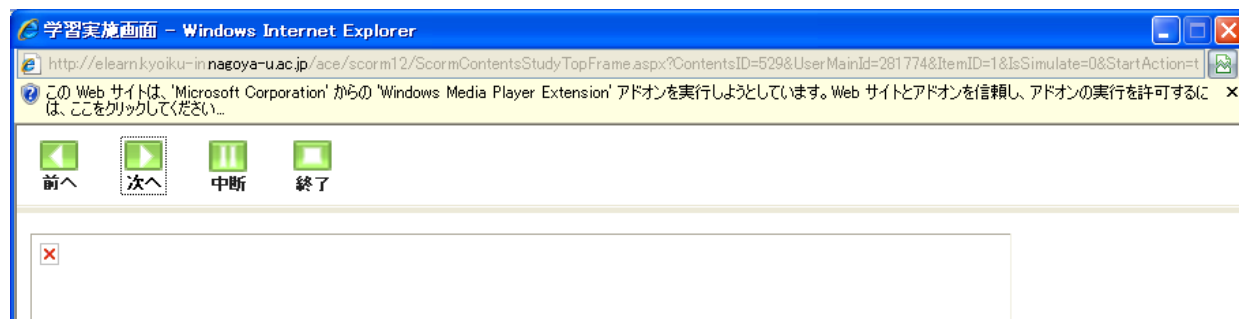
新しいウィンドウが開きます。講座を最初から受講する場合は「学習開始」ボタンを、途中から受講する場合は、下の目次から受講する講座を選んでください。学習を始めることができます。



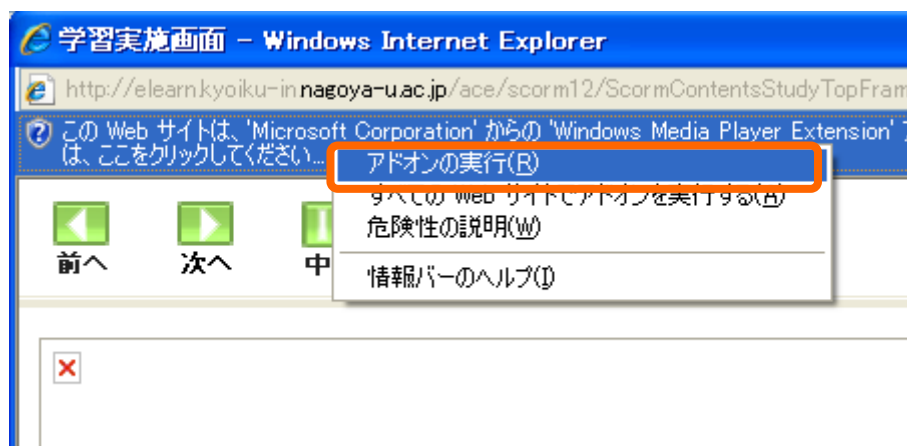
学習ウィンドウでは、上部のボタンを使って操作を行います。  
各学習ページの学習が完了したら、「次へ」のボタンをクリックすると、次のページへと進むことができます。



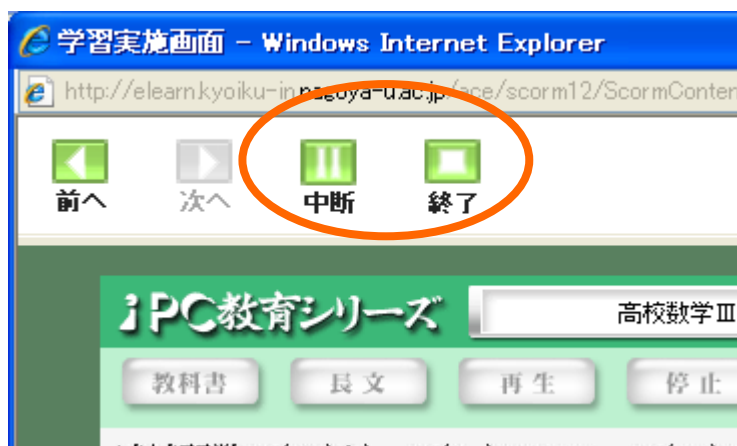
動画を再生しようとする場合に、次のようなポップアップが表示されることがあります。



その場合には、ポップアップをクリックし、「アドオンの実行」を行ってください。  
動画教材を再生できるようになります。

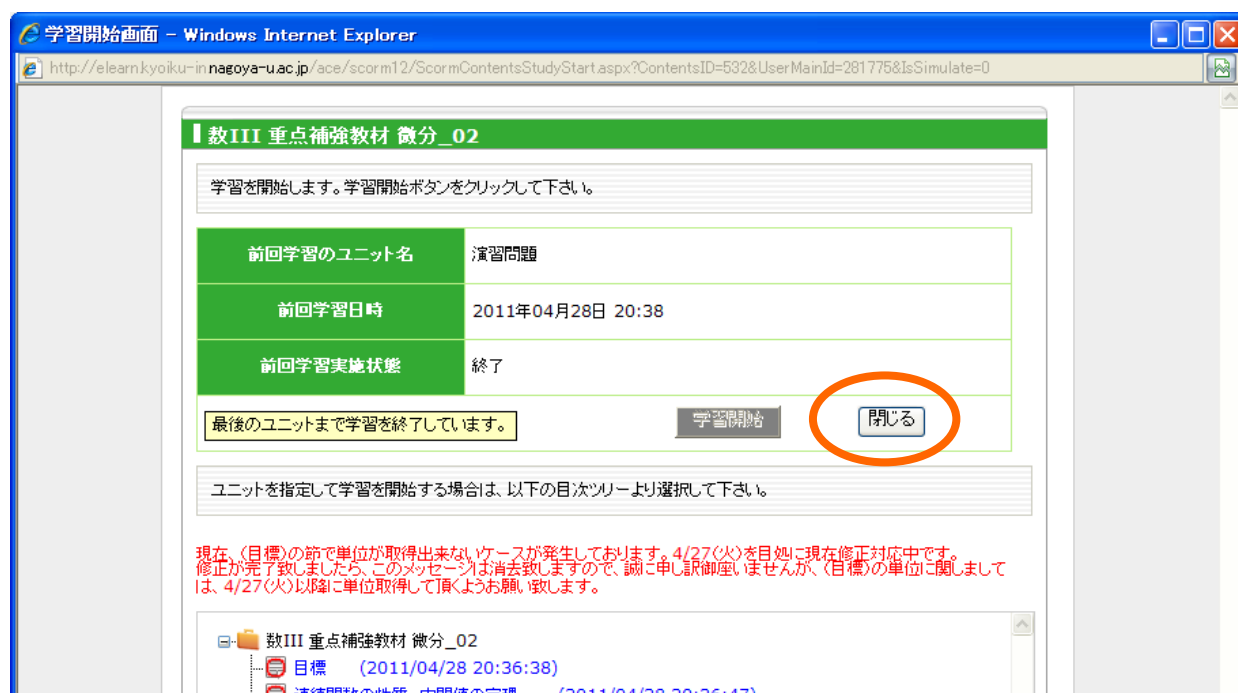


学習を終え教材を終了する際は、上部の「終了」ボタンをクリックしてください。最後まで学習をせずに終了したい場合は、「中断」ボタンをクリックしてください。次回「学習開始」をすると、その章の初めから再生されます。



※ 必ず、画面左上の「終了」、「中断」ボタンを使って終了するようにしてください。  
ブラウザの「×」ボタンで教材を終了すると、エラーが発生することがあります。

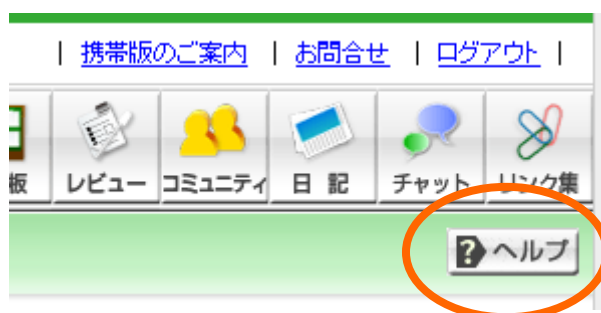
学習を完全に終了するときは、教材目次画面の「閉じる」ボタンを押してください。



※ 教材を学習中は、メイン画面および教材目次画面のブラウザを閉じないようにしてください。これらの画面を閉じてしまい学習を進めると、エラーが発生することがあります。

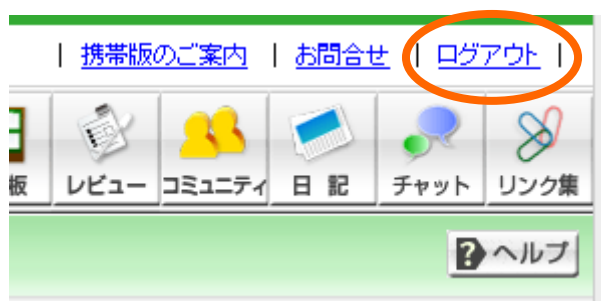


その他の機能の使い方は、ホームの画面右上にある「ヘルプ」ボタンをクリックすると確認することができます。



#### 4. ログアウト

ログアウトをする際は、画面の右上方にある「ログアウト」をクリックして終了してください。



ログイン画面に戻りますので、終了したい場合はそのままブラウザを閉じてください。もう一度学習したい場合は、ID と PASS を入力してログインします。